# Podešavanje bloga na iz.rs domenu .

1. Za početak registrujte se na http://freedns.afraid.org/ , http://www.web-dns.co.uk/ i http://www.blogger.com/ , registracija je krajnje uobičajena i nema potrebe objašnjavati je .

2. Zatim na http://www.web-dns.co.uk/ dodajemo domen kao na slici i kliknemo na edit .

3. Na sledecoj strani dodajemo CNAME slog u dns kao na slici :

Prvo dodajemo CNAME za www , a zatim i za VASDOMEN.iz.rs. . Na desnoj strani unesemo gns.google.com i kliknemo na Add .

4. Zatim idemo na Blogger home page i biramo opcije kao na sledecim slikama :

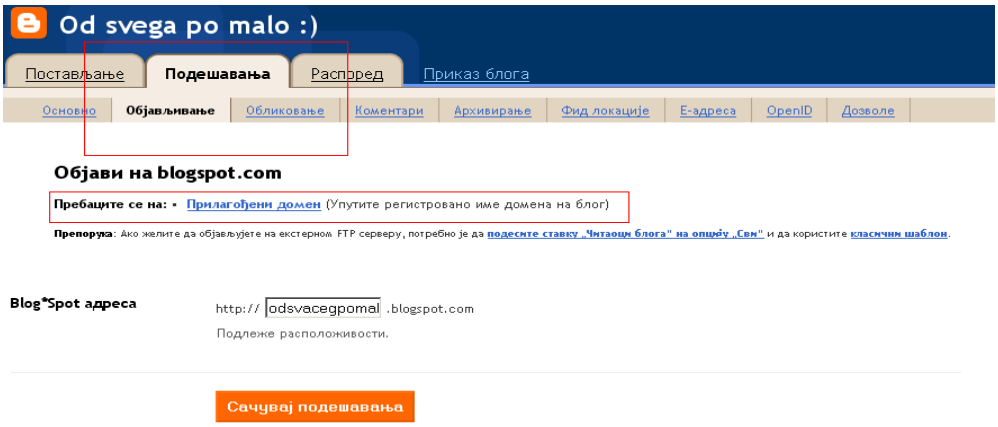


Podešavanja -> Objavljivanje -> Prebacite se na prilagodjeni domen .

5. Zatim će vam se otvoriti sledeća strana , odaberite opcije kao na slici :

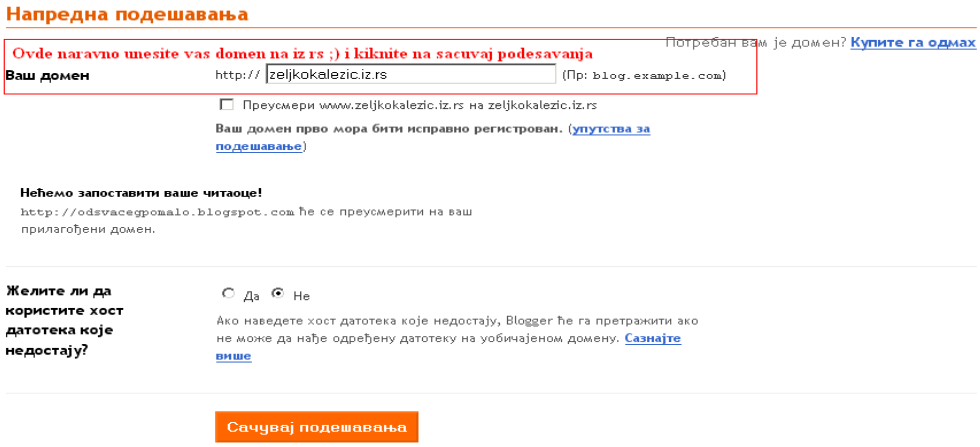


6. Stiklirajte i preusmeri www.VASDOMEN.iz.rs na VASDOMEN.iz.rs .

7. Nakon registracije na http://freedns.afraid.org/ pojaviće vam se glavna strana , kliknite na link registry sa leve strane i izaberite **iz.rs** kao na sledećoj slici :

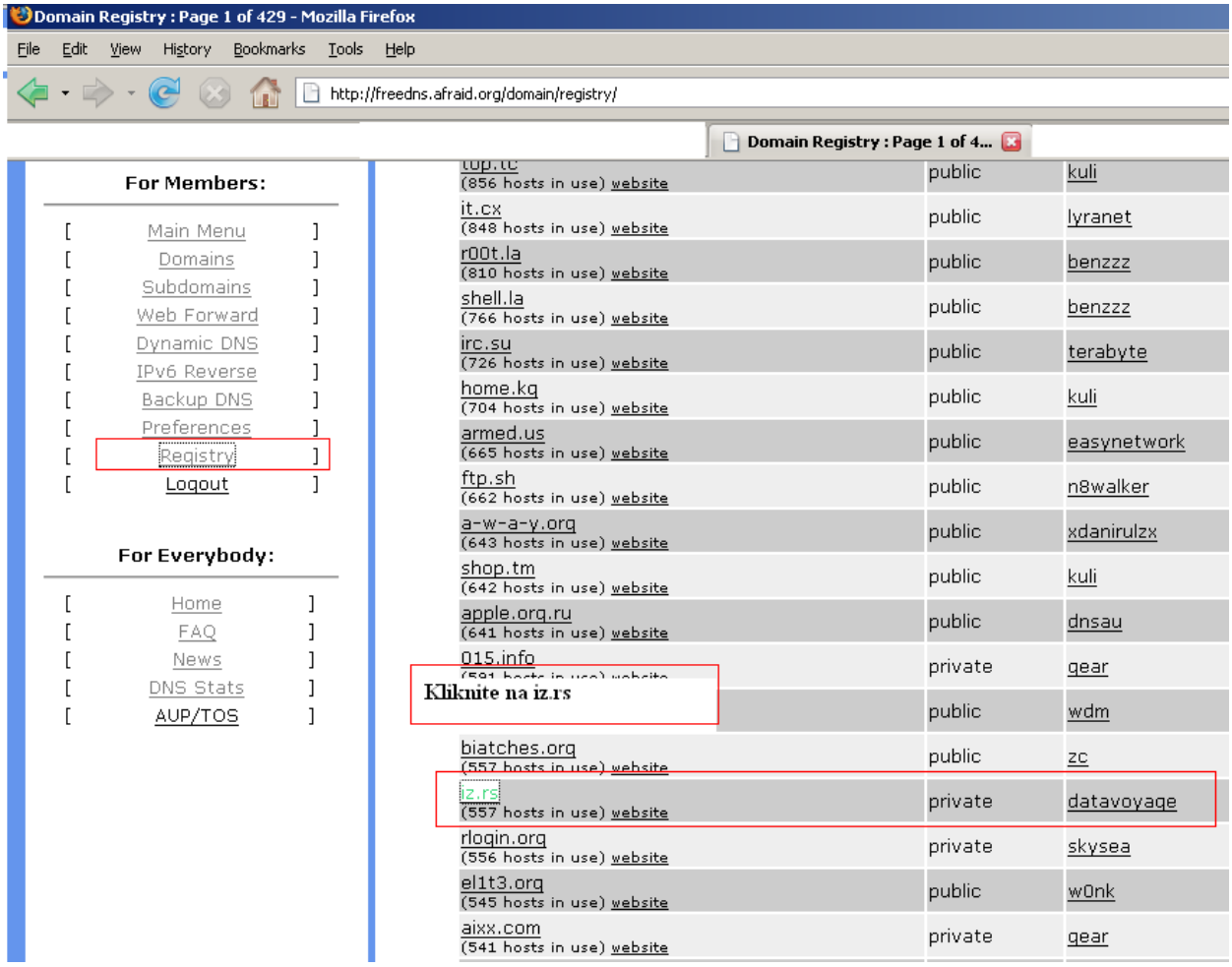


8. Zatim ce vam se otvoriti sledeca strana :

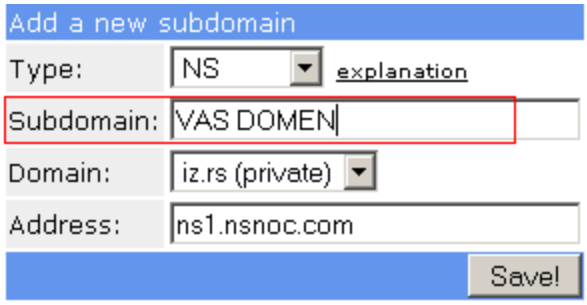


Sva podesavanja ostavite ista a umesto VAS DOMEN upisite vas domen na iz.rs ;) .

9. Zatim će vam se pojaviti sledeća slika :

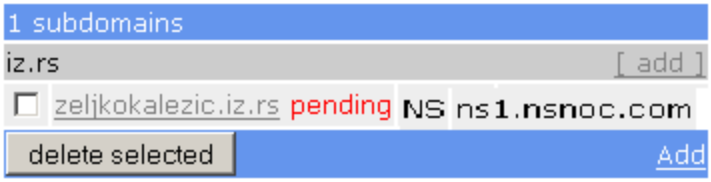


Ovde smo zavrsili posao i čekamo samo da se promeni pending status . Naravno neće pisati moj domen već domen koji ste uneli . Sada preostaje samo da sacekamo da se osveze DNS serveri ...

Napomena : Zbog ogranicenja iz.rs servisa nije moguce uneti CNAME slog direktno u FreeDNS . Zato moramo da koristimo jos jedan DNS registar ( ja sam izabrao http://www.web-dns.co.uk/ ), moze da bude i Xname ili EveryDNS ili bilo koji drugi , bitno je samo da podrzava unos CNAME slogova .

Ponovite isti postupak za sve name servere vaseg DNS-a, radi redundanse u slucaju da jedan otkaze .

Prosto zar ne ;) . Pozdrav !

Pitanja , sugestije , kritike na zeljkokalezic@gmail.com .